

# インターネット部屋予約システム利用方法（予約編）

※団体登録の利用方法となります。

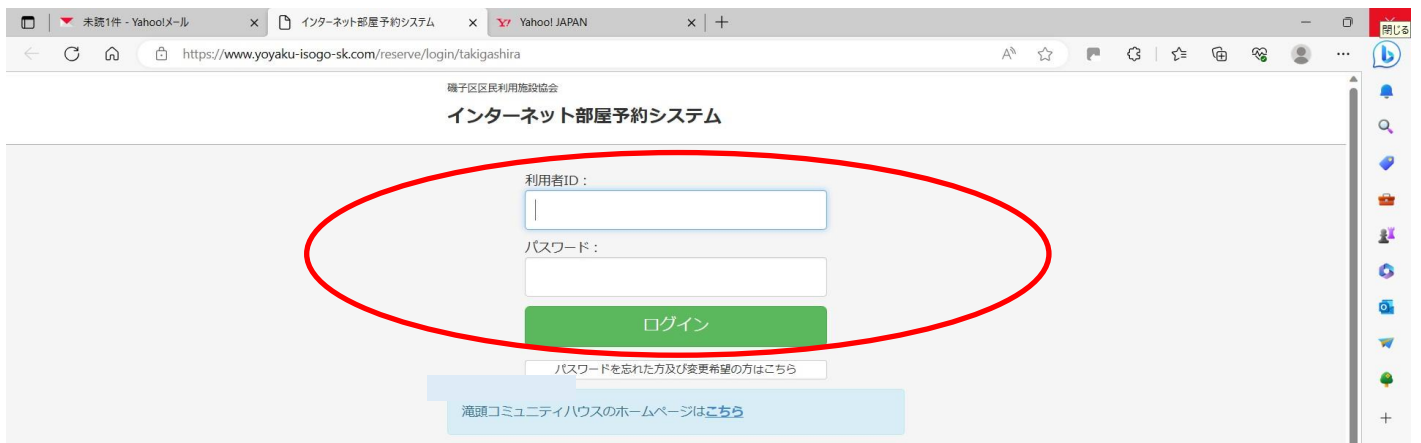
※メールアドレスの登録がない場合、インターネットからの部屋予約はご利用いただけません。

## 1. ご利用開始

「メールアドレスご登録の手引」に記載のURL、またはQRコードからインターネット部屋予約システムへアクセスしてください。

※上記のほか、「根岸地区センター」のホームページからもアクセスできます。

「利用者ID」・「パスワード」を入力してログインをクリックしてください。



## 2. メニュー画面の概要

以下、3つのメニューがあります。



空き状況  
参照・予約

- ・空き状況が確認できます。
- ・利用月2か月前の18日（午前0時）より利用日2日前まで予約が可能です。

抽選申込

- ・利用月2か月前の5～15日の間に1か月分の貸室希望日の抽選申し込みが可能です。
- ・抽選結果は利用月2か月前の17日（午前10時）にメールにて通知いたします。

利用履歴

- ・現在の予約状況と過去の利用履歴が確認できます。

## a. 空き状況参照・予約

### 1. 空き状況検索

「空き状況参照・予約」から検索できます。

※初めにインターネットによる予約可能日（2日後）の状況が表示されます。

利用日の前日からは窓口もしくは電話のみの予約となります。

### 2-①. 検索 ⇒ 予約方法：その1

#### i) 「利用日」・「場所」を指定して検索

※利用日をクリックすると予約可能期間帯が確認できます（翌月分は ▶ で確認）。

※全部屋の空き状況を確認する場合は「すべて」を選択してください。

- ii) 予約希望の場所・時間を指定して「仮予約」をクリックしてください。  
\* 支払いが行われると「仮予約」が「予約」に変更になります。

利用日:  
2023/07/27  
月間空き状況はこちら... 月間空き状況

部屋: ※複数選択可能  
すべて  
小会議室  
中会議室  
音楽室  
その他A

検索

ご利用になる枠を選択し、「仮予約」ボタンを押してください。  
利用日まで1週間を切っていますので、インターネットからキャンセルすることができません。  
キャンセルする場合は、予約した施設までご連絡ください。

	根岸:体育室A面
9-10	○(予約可能)
10-11	○(予約可能)
11-12	○(予約可能)
12-13	○(予約可能)
13-14	
14-15	仮予約

- iii) 希望する使用備品に「✓」を入れて「仮予約」をクリックしてください。

利用日:  
2023年7月27日(木)

時間:  
09:00~11:00

施設:  
体育室A面

利用者:  
根岸グループ

利用目的:

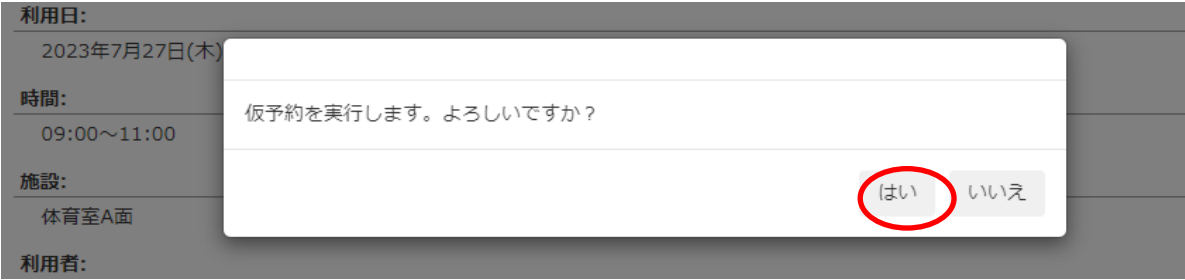
使用備品:  
☒ 卓球フェンス  
☐ ボール  
☐ ネット  
☐ 得点板  
☐ タイマー  
☐ 電子ホイッスル  
☐ ラジカセ  
☐ 音響設備  
☐ コンボ  
☐ マイク類  
☐ 移動式鏡  
☐ パイプ椅子  
☐ テーブル  
☐ バスケットボール  
☐ 雑巾

以上の内容で仮予約します。

仮予約

キャンセル

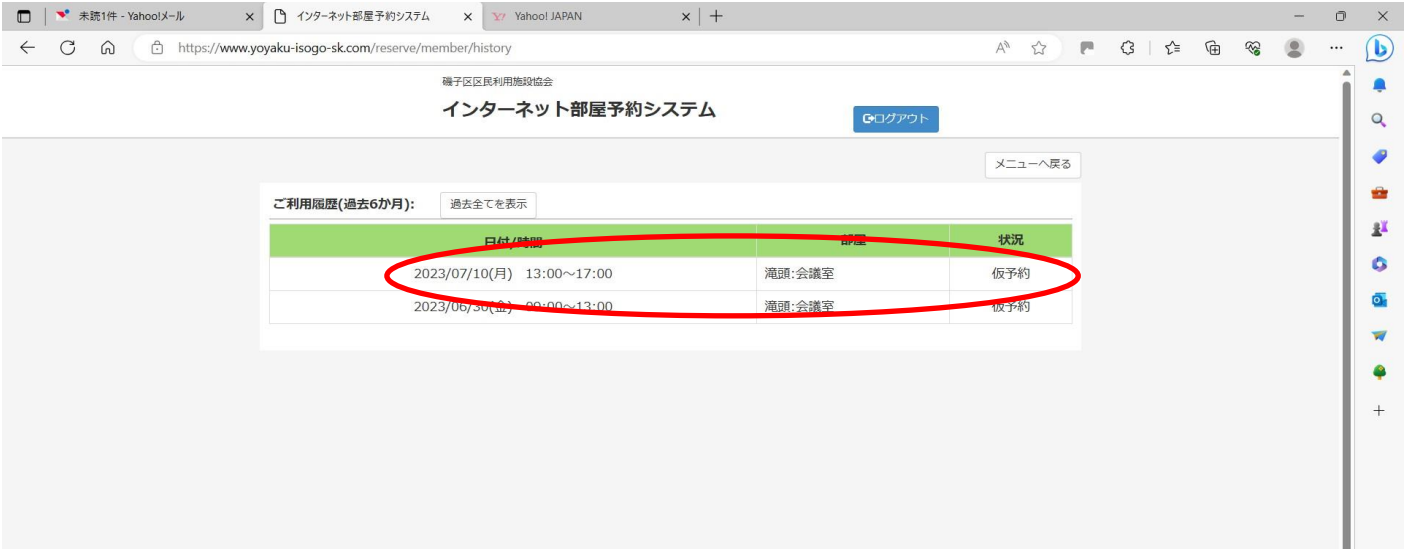
iv) 「仮予約を実行します。よろしいですか?」が表示されますので、「はい」をクリックしてください。



v) 「OK」をクリックしてください。仮予約完了です。



vi) 「利用履歴」を開いて予約内容に間違いがないか確認してください。



2-②. 検索 ⇒ 予約方法：その2

i) 「月間空き状況」から一覧表で検索

施設コミュニティハウス

インターネット部屋予約システム

ログアウト

メニューへ戻る

利用日:

2023/07/16

月間空き状況はこちら

月間空き状況

部屋:

※複数選択可能

すべて

会議室

多目的室

グループ室

ii) 空白の箇所が予約可能です。

予約希望の場所・時間を指定して「仮予約」をクリックしてください。

※利用日の前日以降の予約は、窓口もしくは電話のみの予約となります。

年月:

前月

2023/08

翌月

優…優先利用

×…予約済み

…空き

/…閉館

◆予約状況

部屋	時間	1 (火)	2 (水)	3 (木)	4 (金)	5 (土)	6 (日)	7 (月)	8 (火)	9 (水)	10 (木)	11 (金)	12 (土)	13 (日)	14 (月)	15 (火)	16 (水)	17 (木)	18 (金)	19 (土)	20 (日)	21 (月)	22 (火)	23 (水)	24 (木)	25 (金)	26 (土)	27 (日)	28 (月)	29 (火)	30 (水)	31 (木)
小会議室	09-12	×	○	×																		/										
	12-15																					/										
	15-18																					/										
	18-21						/					/	/								/	/					/					
中会議室	09-12	×		×																		/										
	12-15																					/										
	15-18																					/										
	18-21						/					/	/								/	/					/					
音楽室	09-12	×	×																			/										
	12-15																															
仮予約																																

iii) 希望する使用備品に「✓」を入れて「仮予約」をクリックしてください。

利用日:  
2023年8月3日(木)

時間:  
18:00~21:00

施設:  
小会議室

利用者:  
根岸グループ

利用目的:

使用備品:  
☒ プロジェクター  
☐ マーカー  
☐ マグネット  
☐ アイロン  
☐ アイロン台  
☐ ラジカセ  
☐ 延長コード  
☐ 茶器

以上の内容で仮予約します。

iv) 「はい」をクリックしてください。

インターネット部屋予約システム

予約を実行します。よろしいですか?

利用日:  
2023年7月23日(日)

時間:  
13:00~17:00

施設:  
小会議室

v) 「OK」をクリックしてください。予約完了です。

インターネット部屋予約システム

仮予約を承りました。

空き状況参照・予約  
空き状況の参照と予約が行えます。  
対象期間:  
2023年6月21日~2023年8月31日

抽選申込  
2023年8月1日~2023年8月31日までの抽選申込が行えます。

利用履歴  
過去のご利用履歴の確認が行えます。

vi) 「利用履歴」にアクセスして予約内容に間違いがないか確認してください。

### 3. 仮予約後の変更・取消

※インターネットを利用した仮予約の取消は利用日の7日前までとなります。利用日の6日前以降の仮予約及び利用料支払い済みの予約の変更・取消は、窓口もしくは電話のみの対応となります。

i) 「空き状況参照・予約」をクリックしてください。

インターネット部屋予約システム

抽選申込

利用履歴

ii) 取消する「利用日」「部屋」を入力して「検索」してください。

※変更の場合は、取消作業後に新規に予約を入力してください。

予約日、時間帯、部屋は「利用履歴」からでも確認できます。

iii) 取消の日時・場所が赤色に反転している箇所を確認して、キャンセルをクリックしてください。

iv) 「キャンセルします・・・」の画面確認後「はい」をクリックしてください。



v) 「OK」をクリックしてください。取消完了です。  
変更希望日がある場合は、再度予約を行ってください。



抽選申込

## b. 抽選申込

### 1. 抽選申込のエントリー状況確認

i) 「抽選申込」をクリックしてください。



ii) 「抽選申込」から、申込状況を確認してください。

※数字の表示がある所は、検索時点の希望エントリー数です。







## 2. 抽選申込方法

i) 「新規抽選申込」をクリックしてください。



ii) 希望順に入力して「申込」をクリックしてください。

※抽選申込は最大4つまで登録できますが、同じ時間帯・同じ場所は重複して登録はできません。

抽選後、2つまでの予約が確定します。

優先順位	利用日	部屋	時間	
1	9/20	会議室	13時-17時	申込
2	9/20	多目的室	13時-17時	申込
3	9/27	会議室	13時-17時	申込
4	9/27	多目的室	13時-17時	申込

以上の内容で申込みます。

キャンセル 申込

iii) 内容を確認して「はい」をクリックしてください。



iv) 抽選申込完了です。




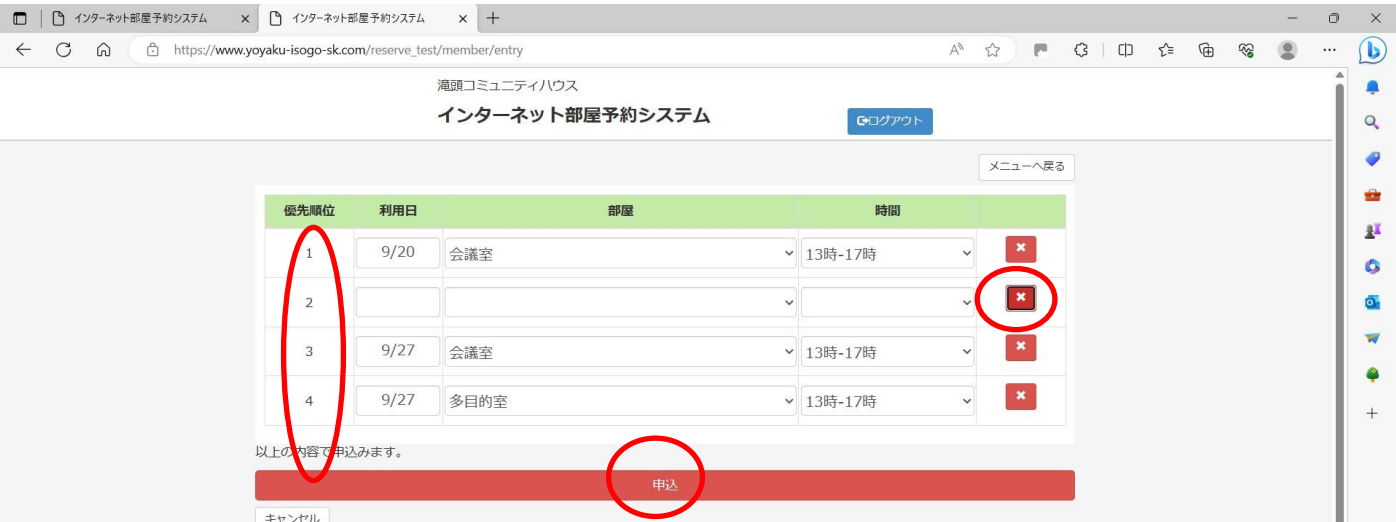
3. 抽選申込の変更・取消

i) 抽選申込の変更・取消は「抽選申込編集」から行ってください。



ii) 抽選申込の変更・取消する優先順位の項番を確認してください。

- ※変更（取消）したい優先順位の  をクリックして、希望を入れ直してください。
- ※取消の場合は、そのまま「申込」をクリックしてください。
- ※変更の場合は、変更入力後「申込」をクリックしてください。
- (入力をやり直す場合は、「申込」の前に「キャンセル」をクリックしてください)



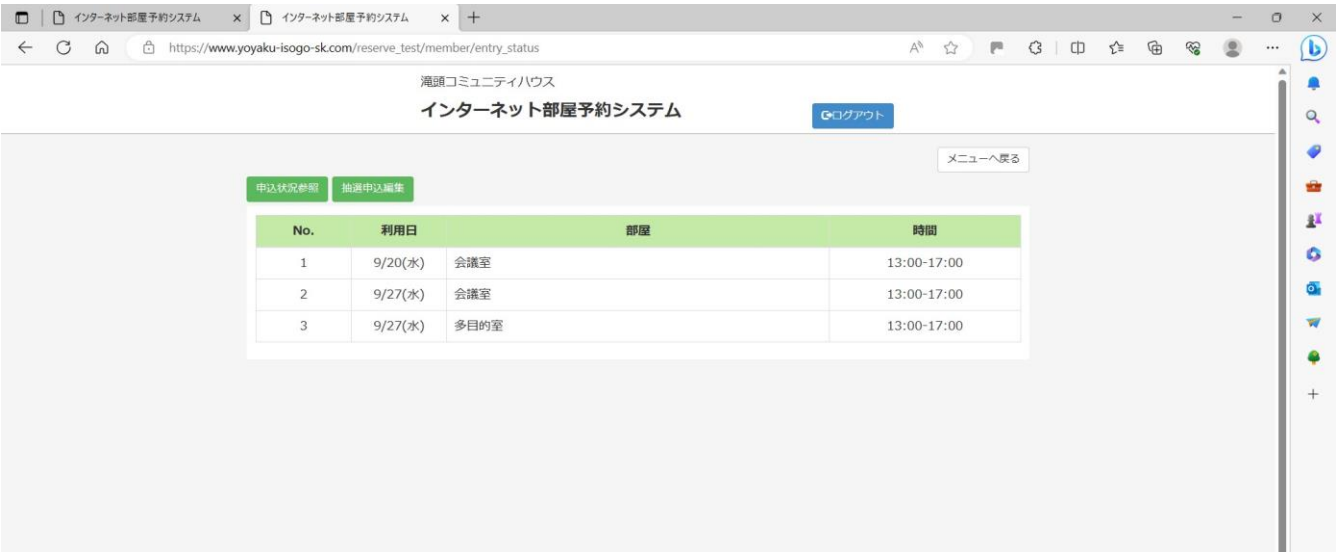
iii) 内容を確認して「はい」をクリックしてください。



iv) 抽選の変更申込完了です。



※取消の場合は「申込」クリックすると自動的に取消以降の項番が繰り上がります。



以上