

インターネット部屋予約システム利用方法（準備編）

1. 準備いただく書類

「利用団体登録申請書」が必要です。

※上記申請書は、ご利用を希望される施設、またはホームページから入手できます。

※申請書に記載の注意事項等を必ずご確認の上、もれなく記入ください。

2. 登録申請手続き

ご来館の上、「利用団体登録申請書」をご提出ください。

※郵送、メール、FAX等での登録申請手続きはできません。

3. 登録完了後の流れ

- (1) 提出いただいた登録申請書に基づき、当館にて登録の手続き完了後、
「メールアドレスご登録の手引」と「IDカード」をお渡しします。

※今後、来館で予約等の手続きをされる場合は、必ず「IDカード」をご持参ください。

- (2) 手引にしたがって、メールアドレスの登録をお願いします。

※メールアドレスは2名（または2つ）まで登録できます。

※貸室予約完了等の通知が届きますので、ご担当者の登録をお勧めします。

※メールアドレスの登録がないと、インターネット予約の利用はできません。

（来館での受付は可能です。必ず「IDカード」をご持参ください。）

※メールアドレスの登録は施設ではできませんので、各自お願いいたします。

- (3) パスワードの変更について（任意）

※ご希望によりパスワードの変更が可能です。

※登録した施設のインターネット部屋予約システムにアクセスいただき、
利用者情報編集のページから手続きを行ってください。

※パスワードは、4桁以上の「半角英数字」「記号」で設定してください。

※インターネット部屋予約システムのURLは下記の通りです。

根岸：<https://www.yoyaku-isogo-sk.com/reserve/login/negishi>



（QRコードからでもアクセスできます）

根岸地区センター

a. メールアドレス登録方法

1. 「利用者ID」と「パスワード」の確認

団体の初期登録時にお渡しする「メールアドレスご登録の手引」に記載の「利用者ID」と「パスワード」を確認ください。

2. 「インターネット部屋予約システム」へアクセス

「メールアドレスご登録の手引」に記載のURL、またはQRコードからインターネット部屋予約システムへアクセスしてください。

※上記のほか、「根岸地区センター」のホームページからもアクセスできます。

(例)


●●●サークル

様

●●センター

メールアドレスご登録の手引

1 パソコン、もしくはスマートフォンより、下記アドレスの登録画面を開いて下さい。
【URL】<https://www.yoyaku-isogo-sk.com>……
▼QRコードからページを開ける方は以下をご利用ください。



2 ログイン画面に下記の利用者ID、パスワードを入力してログインしてください。

利用者ID	123456
パスワード	ABC12abc

3 利用者情報編集画面よりメールアドレスの登録を行ってください。
※設定したメールアドレスは利用者情報編集画面からいつでも変更できます。
登録をすると、確認メール送付の通知が表示されます。

3. メールアドレス登録の手順

- i) 「利用者ID」・「パスワード」を入力してログインをクリックしてください。

根岸地区センター
インターネット部屋予約システム

利用者ID :

パスワード :

ログイン

パスワードを忘れた方及び変更希望の方はこちら

根岸地区センターのホームページは[こちら](https://www.isogo-sk.com/negishi-center/)

【おしらせ】
<https://www.isogo-sk.com/negishi-center/>

- ii) 「メールアドレスの登録がされていません。・・・」と表示されますので、画面右上の「利用者情報編集」をクリックしてください。

根岸地区センター
インターネット部屋予約システム

ログアウト

利用者情報編集

空き状況 参照・予約	空き状況の参照と予約が行えます。 対象期間 : 2023年7月24日～2023年9月30日	抽選申込	2023年9月1日～2023年9月30日までの抽選申込が行えます。	利用履歴	ご利用履歴の確認が行えます。
---------------	---	------	-----------------------------------	------	----------------

iii) メールアドレスの **変更** をクリックしてください。

※新規登録の場合も「変更」画面から手続きしてください。

※登録したメールアドレスは、いつでもこちらの画面から変更が可能です。

根岸地区センター

インターネット部屋予約システム

ログアウト

戻る

利用者ID:

310010

利用者名:

TEST 1

代表者名:

TEST 1

メールアドレス:

設定なし

変更

代理メールアドレス:

設定なし

変更

ログインパスワード:

パスワードを変更する場合はこちら

iv) 「新しいメールアドレス」、および「確認のためもう一度入力・・・」欄に
同じアドレスを入力後「登録」をクリックしてください。

※メールアドレスを2名（または2つ）ご希望の場合は、「代理メールアドレス」の

変更

をクリックして入力後「登録」してください。

根岸地区センター

インターネット部屋予約システム

ログアウト

戻る

利用者ID:

310010

利用者名:

TEST 1

代表者名:

TEST 1

メールアドレス:

設定なし

新しいメールアドレス

確認のためもう一度入力してください

登録

代理メールアドレス:

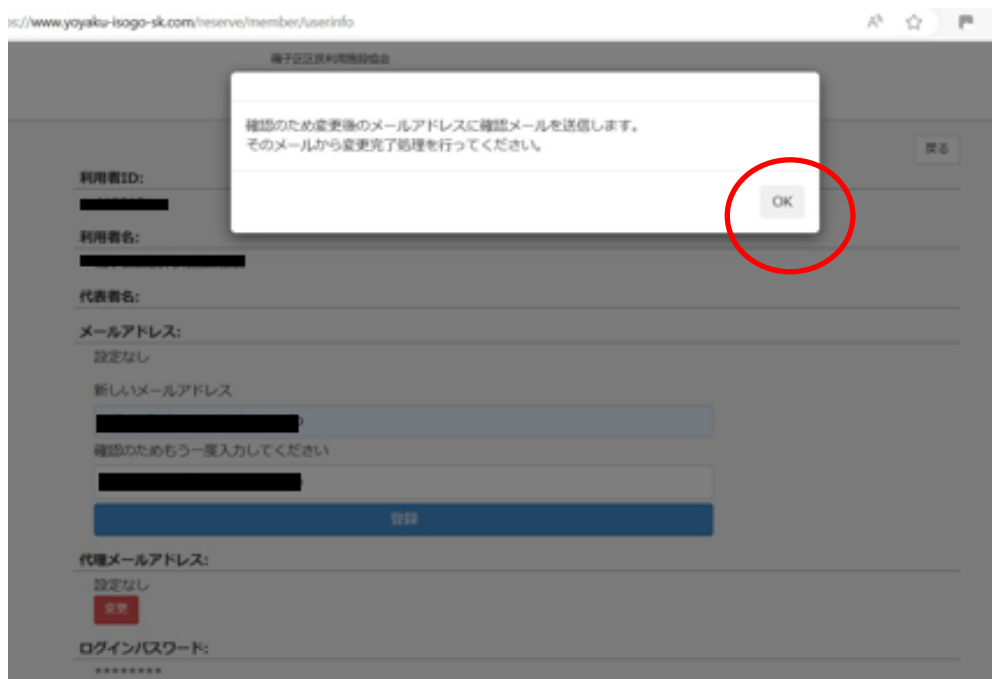
設定なし

変更

ログインパスワード:

パスワードを変更する場合はこちら

- v) 「確認のため変更後のメールアドレスに確認メールを送信します・・・」の画面が確認できたら「OK」をクリックしてください。

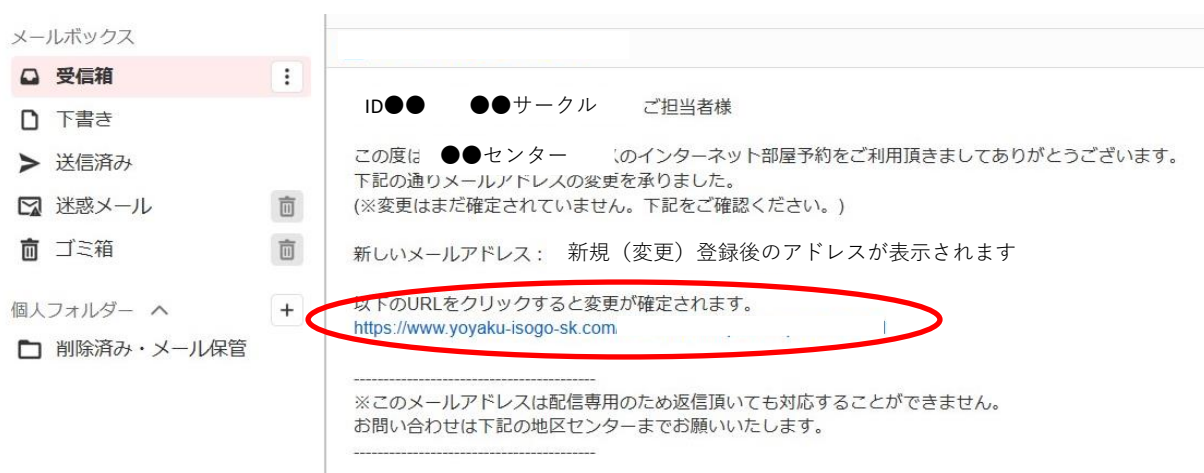


- vi) 登録したメールアドレスへ届く「確認メール」をお待ちください。

- vii) 施設から届いた「メールアドレス変更のご確認」を開いてください。



内容を確認し、メール内にあるURLをクリックしてください。



以上で登録完了です。

b. パスワード変更方法（任意）

※パスワードの変更は、メールアドレス登録後に行ってください。
(変更方法は、以下の2パターンからお選びいただけます。)

1. 変更方法：その1

- i) 「インターネット部屋予約システム」へアクセスして、「利用者ID」を入力後、下段の「パスワードを忘れた方、及び変更希望の方はこちら」をクリックしてください。

電子区民利用施設協会
インターネット部屋予約システム

利用者ID:
パスワード:
ログイン
パスワードを忘れた方及び変更希望の方はこちら
ホームページはこちら

- ii) 「利用者ID」と「登録メールアドレス」を入力して「送信」してください。

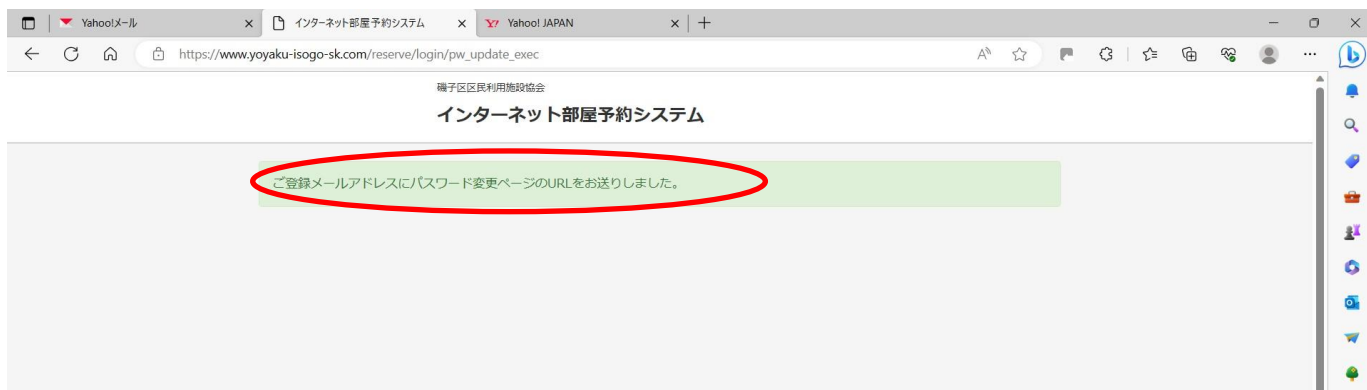
※代理メールアドレスを指定したパスワードの変更手続きはできません。

電子区民利用施設協会
インターネット部屋予約システム

利用者IDとご登録のメールアドレスを入力してください。
パスワード再設定ページのURLをお送りします。

利用者ID:
登録メールアドレス:
送信

iii) 次の画面に切り替わったら、登録済みのアドレスへ届くメールをお待ちください。



iv) 施設から届いたメール「ログインパスワード変更」を開いてください。



v) 内容を確認し、メール内にあるURLをクリックしてください。

※このURLは1時間で使用できなくなります。



vi) 新しいパスワードを2か所入力して「変更」をクリックしてください。

※変更する場合のパスワードは、4桁以上の「半角英数字」「記号」で設定してください。

機子区民利用施設協会
インターネット部屋予約システム

パスワード:
確認のため再度入力してください:

パスワードは、「半角英数字」「記号」を使用した4桁以上で設定してください。

変更

27°C
くもりのち晴れ

検索

15:56
2023/06/18

vii) 「パスワードを変更しました。ログインは【こちら】」が表示されたら変更登録完了です。

機子区民利用施設協会
インターネット部屋予約システム

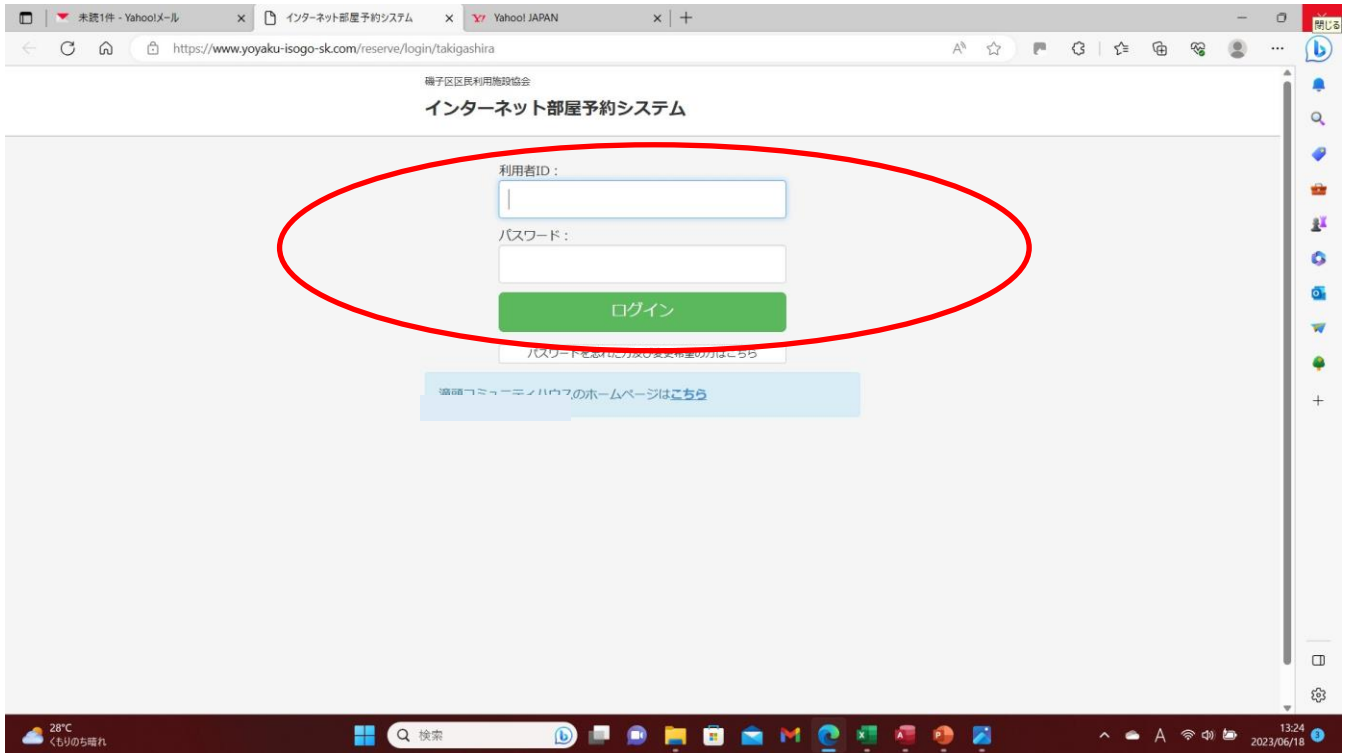
パスワードを変更しました。ログインは【こちら】

検索

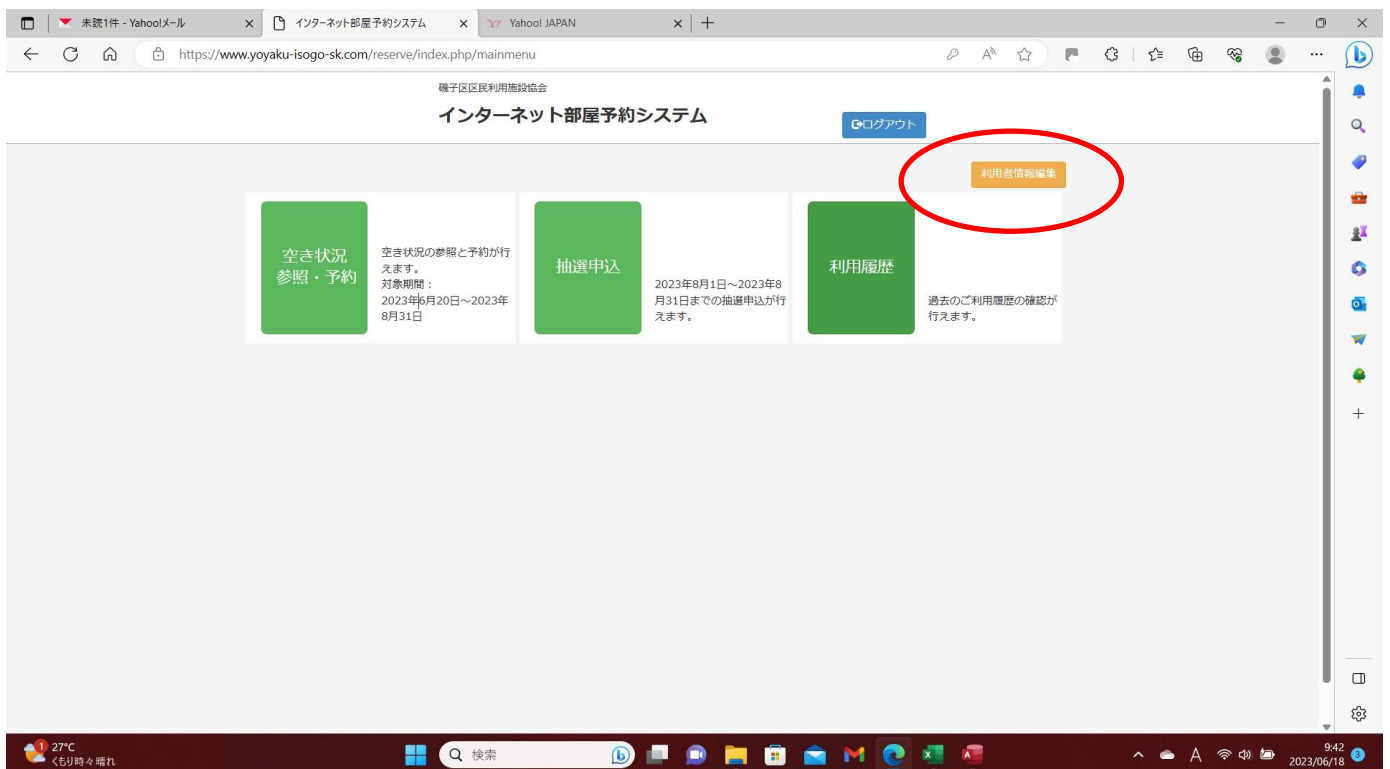
15:25
2023/06/18

2. 変更方法：その2

- i) 「インターネット部屋予約システム」へアクセスして、「利用者ID」と現在の「パスワード」を入力後、ログインをクリックしてください。



- ii) 画面右上の「利用者情報編集」をクリックしてください。



iii) 下段の「パスワードを変更する場合はこちら」をクリックしてください。

インターネット部屋予約システム

ログアウト

戻る

利用者ID:
410002

利用者名:
荒瀬CH

代表者名:

メールアドレス:
desk-15@isogo-sk.com
変更

代理メールアドレス:
設定なし
変更

ログインパスワード:

パスワードを変更する場合はこちら

iv) 「利用者ID」と「登録メールアドレス」を入力して「送信」してください。

※代理メールアドレスを指定したパスワードの変更手続きはできません。

インターネット部屋予約システム

File: /var/www/html/reserve/index.php
Line: 315
Function: require_once

利用者IDとご登録のメールアドレスを入力してください。
パスワード再設定ページのURLをお送りします。

利用者ID:
登録メールアドレス:

送信

v) 次の画面に切り替わったら、登録済みのアドレスへ届くメールをお待ちください。



vi) 施設から届いたメール「ログインパスワード変更」を開いてください。



vii) 内容を確認し、メール内にあるURLをクリックしてください。

※このURLは1時間で使用できなくなります。



viii) 新しいパスワードを2か所入力して「変更」をクリックしてください。

※変更する場合のパスワードは、4桁以上の「半角英数字」「記号」で設定してください。

インターネット部屋予約システム

パスワード:

確認のため再度入力してください:

パスワードは、「半角英数字」「記号」を使用した4桁以上で設定してください。

変更

viii) 「パスワードを変更しました。ログインは【こちら】」が表示されたら変更登録完了です。

インターネット部屋予約システム

パスワードを変更しました。ログインは【こちら】