

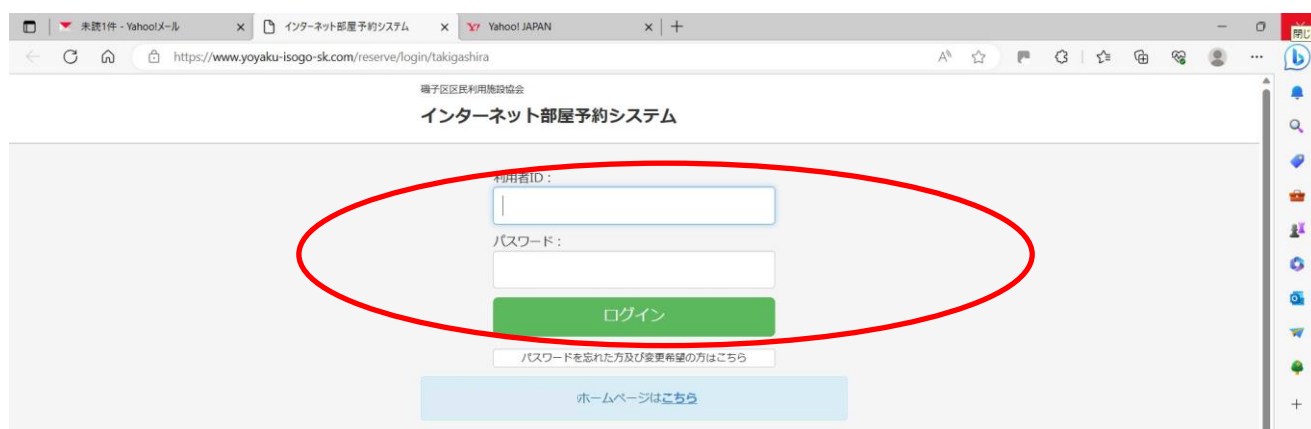
インターネット部屋予約システム利用方法（運用編/団体）

※団体登録（5名以上）サークル用の利用方法となります。

※メールアドレスの登録がない場合、インターネット部屋予約システムはご利用いただけません。

1. ご利用開始

「メールアドレスご登録の手引」に記載のURL、またはQRコードから「インターネット部屋予約システム」へアクセスして「利用者ID」・「パスワード」を入力してログインをクリックしてください。



2. メニュー画面の概要

3つのメニューから、ご希望を選択してください。。



- | | |
|---------------|---|
| 空き状況
参照・予約 | <ul style="list-style-type: none">・空き状況が確認できます。・利用日2か月前の18日（午前0時）より利用日2日前まで予約が可能です。 |
| 抽選申込 | <ul style="list-style-type: none">・利用日2か月前の5～15日の間に1か月分の貸室希望日の抽選申し込みが可能です。・抽選結果は利用日2か月前の17日（午前10時）にメールにて通知いたします。 |
| 利用履歴 | <ul style="list-style-type: none">・現在の予約状況と過去の利用履歴が確認できます。 |

a. 空き状況参照・予約

1. 空き状況検索

「空き状況参照・予約」から検索できます。

※初めに検索当日の状況が表示されます。利用日の前日からは、窓口もしくは電話のみの予約となります。

利用日:
2023/07/15
月間空き状況はこちら... 月間空き状況

部屋: ※複数選択可能
すべて
会議室
多目的室
グループ室

検索

ご利用になる枠を選択し、「予約」ボタンを押してください。
利用日まで1週間を切っていますので、インターネットからキャンセルすることができません。
キャンセルする場合は、予約した施設までご連絡ください。

電頭:会議室

9-13	〇(予約可能)
------	---------

2-①. 検索 ⇒ 予約方法：その1

i) 「利用日」・「場所」を指定して検索

※全部屋の空き状況を確認する場合は「すべて」を選択してください。

利用日:
2023/07/15
月間空き状況はこちら... 月間空き状況

部屋: ※複数選択可能
すべて
会議室
多目的室
グループ室

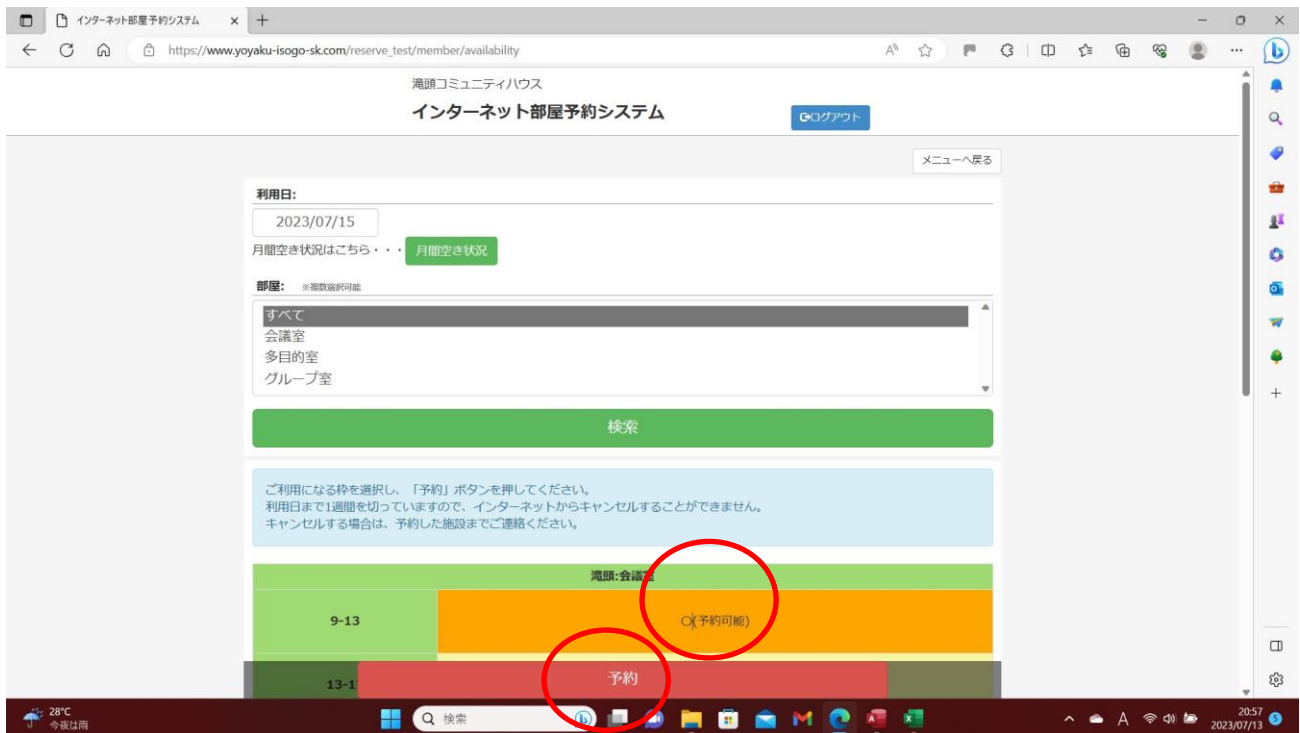
検索

ご利用になる枠を選択し、「予約」ボタンを押してください。
利用日まで1週間を切っていますので、インターネットからキャンセルすることができません。
キャンセルする場合は、予約した施設までご連絡ください。

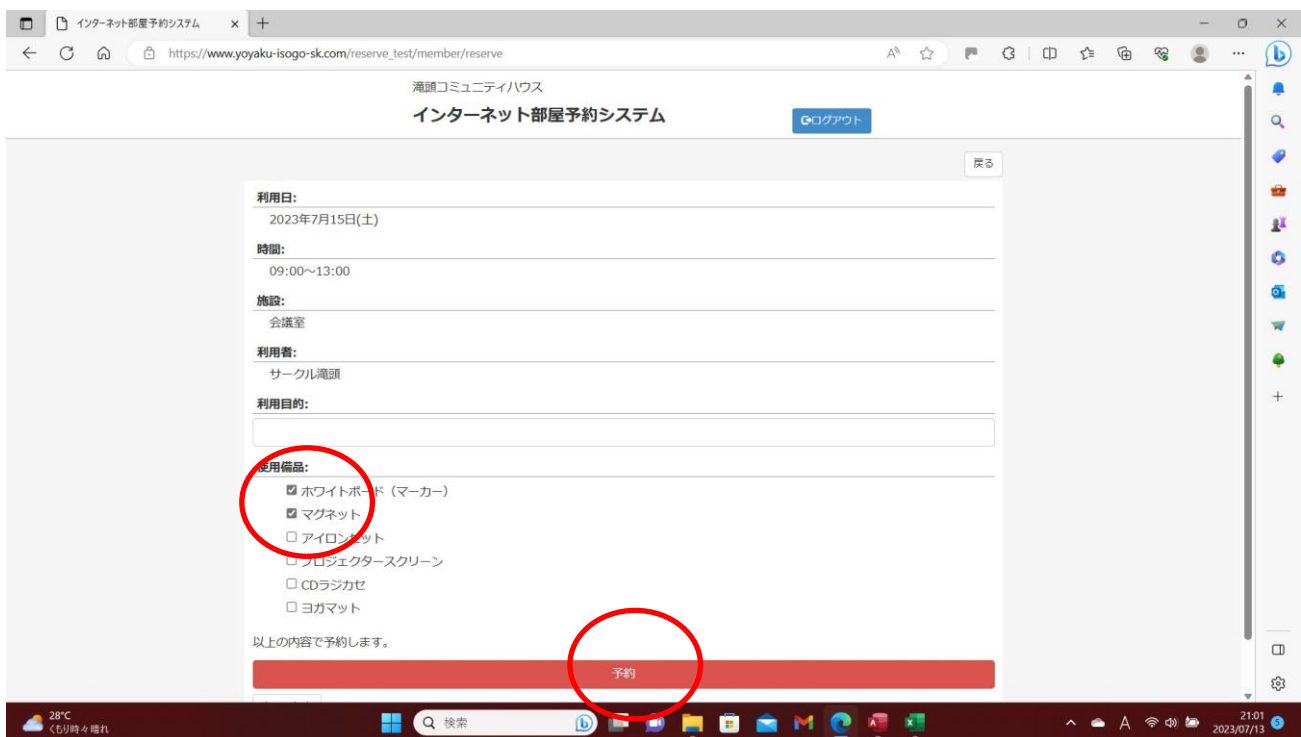
電頭:会議室

9-13	〇(予約可能)
------	---------

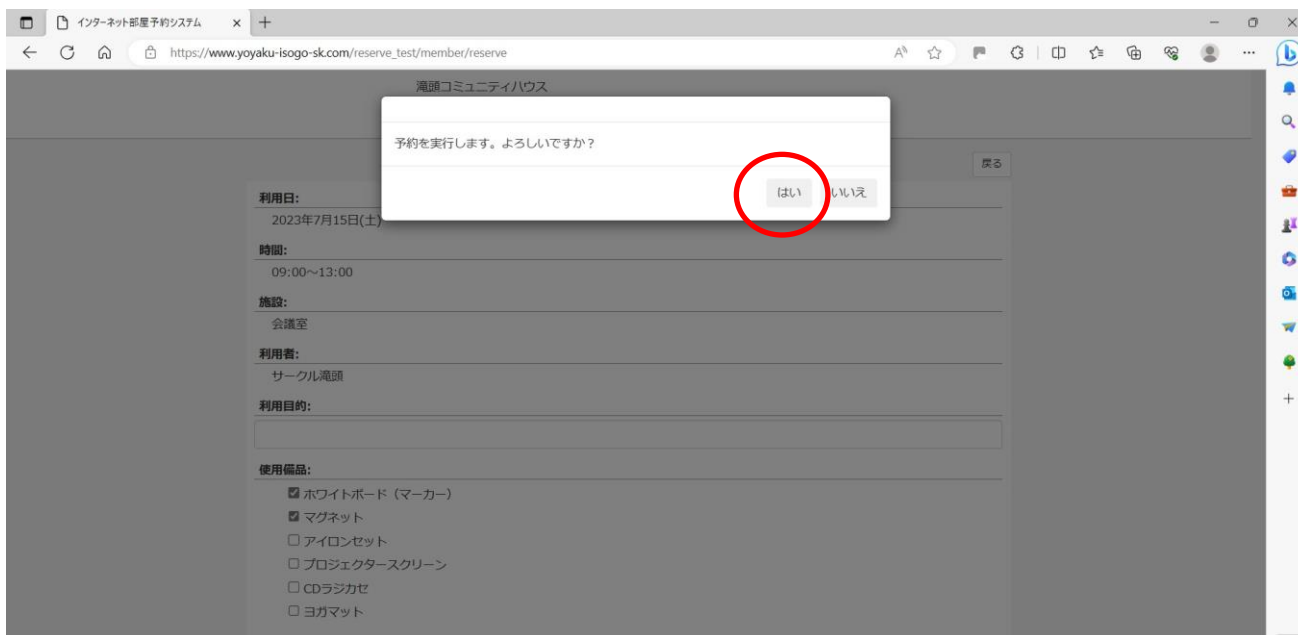
ii) 予約希望の場所・時間を指定して「予約」をクリックしてください。



iii) 希望する使用備品に「✓」を入れて「予約」をクリックしてください。



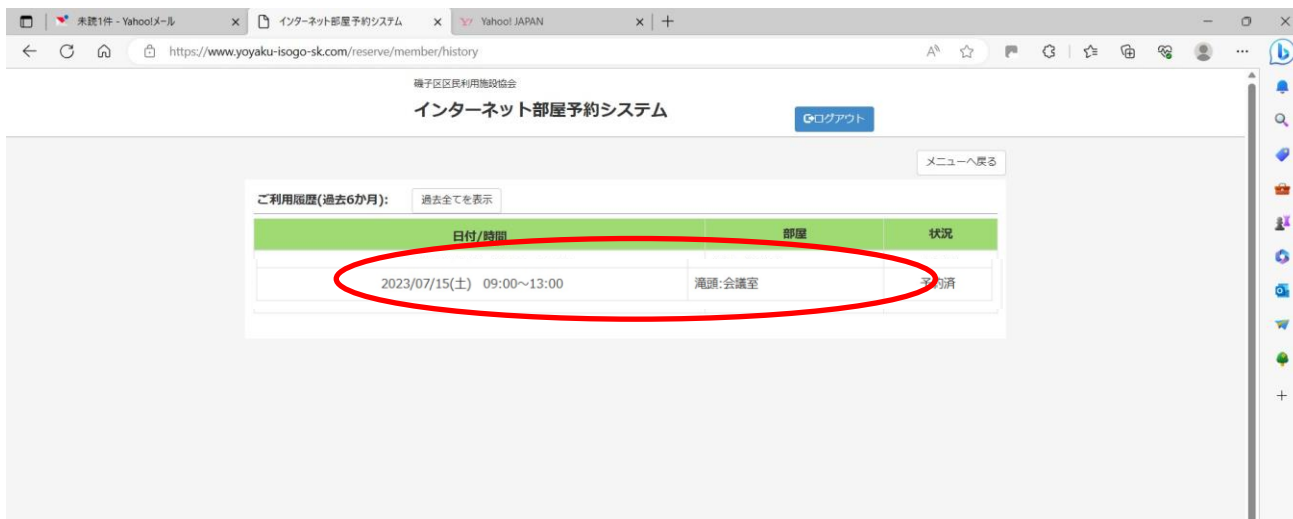
iv) 内容を確認して「はい」をクリックしてください。



v) 「OK」をクリックしてください。予約完了です。

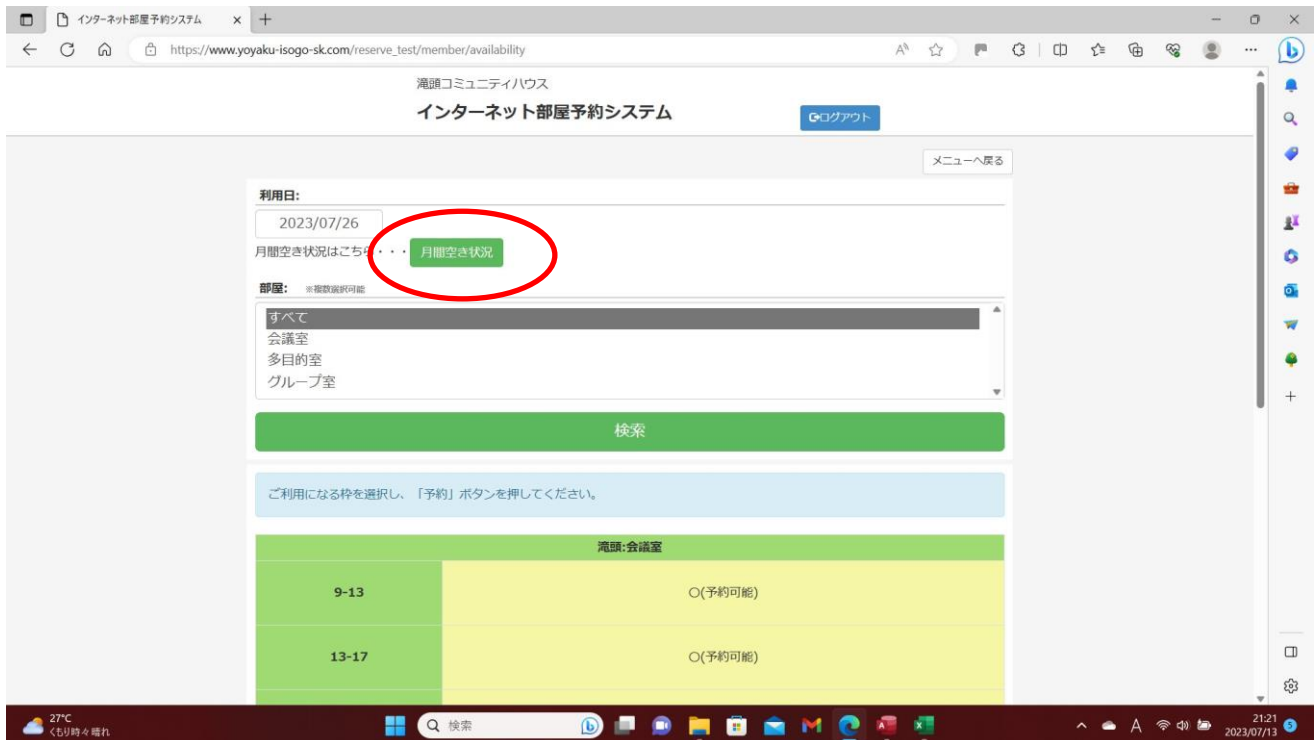


vi) 「利用履歴」を開いて予約内容に間違いがないか確認してください。



2-②. 検索 ⇒ 予約方法：その2

i) 「月間空き状況」から一覧表で検索



ii) 空白の箇所が予約可能です。

予約希望の場所・時間を指定して「予約」をクリックしてください。

※利用日の前日からは、窓口もしくは電話のみの予約となります。



iii) 希望する使用備品に「✓」を入れて「予約」をクリックしてください。

The screenshot shows a web browser window with the URL https://www.yoyaku-isogo-sk.com/reserve_test/member/reserve. The page title is "インターネット部屋予約システム" (Internet Room Reservation System). The reservation details are as follows:

- 利用日: 2023年7月22日(土)
- 時間: 13:00~17:00
- 施設: 会議室
- 利用者: サークル滝頭
- 利用目的: (empty field)
- 使用備品:
 - ☐ ホワイトボード (マーカー)
 - ☐ マゼネット
 - ☐ アイロンビート
 - ☒ プロジェクタースクリーン
 - ☐ CDラジカセ
 - ☐ コガサド

Below the list of items, it says "以上の内容で予約します。" (I will reserve with the above content). At the bottom, there is a red button labeled "予約" (Reserve), which is circled in red.

iv) 内容を確認して「はい」をクリックしてください。

The screenshot shows the same reservation details as the previous image. A confirmation dialog box is displayed in the center of the screen with the text "予約を実行します。よろしいですか?" (I will execute the reservation. Is it all right?). There are two buttons: "はい" (Yes) and "いいえ" (No). The "はい" button is circled in red.

v) 「OK」をクリックしてください。予約完了です。

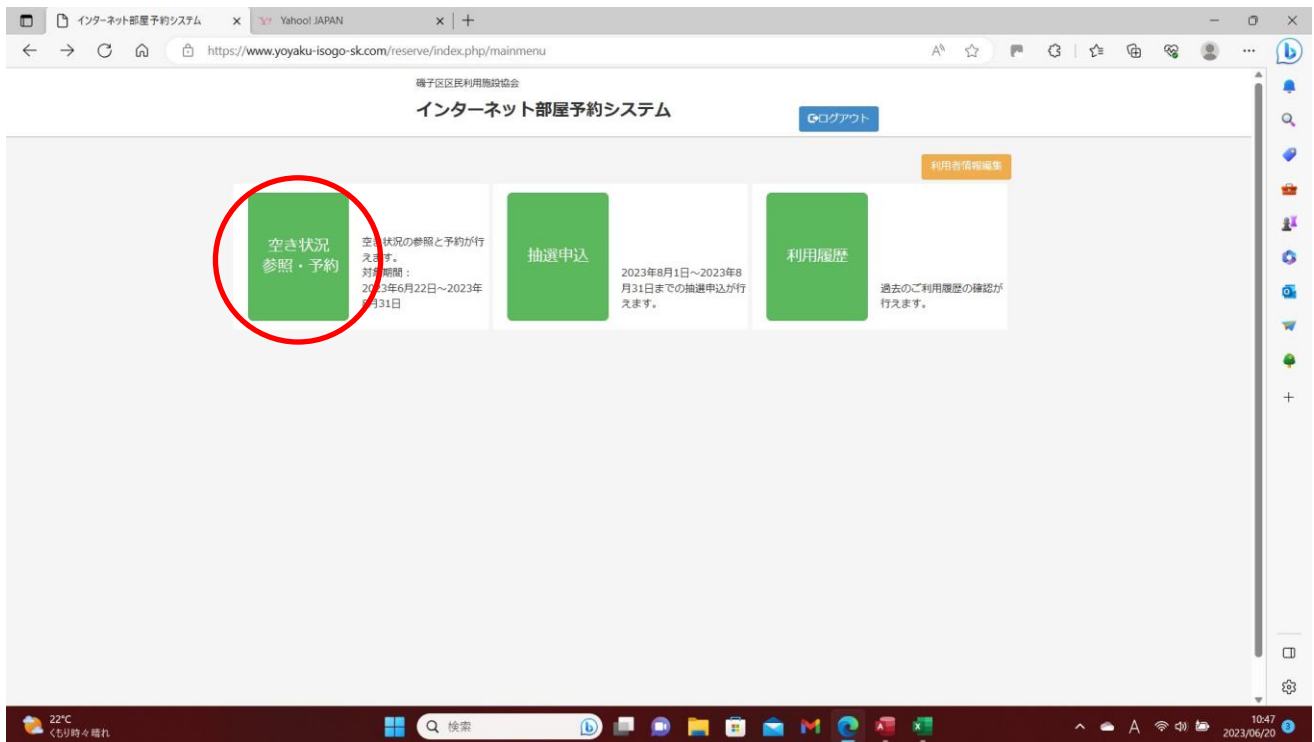
The screenshot shows the same reservation details as the previous images. A confirmation dialog box is displayed in the center of the screen with the text "予約を承りました。" (We have received your reservation). There is an "OK" button, which is circled in red. Below the dialog box, there is a table with the following columns: "空き状況 参照・予約", "抽選申込", and "利用履歴".

vi) 「利用履歴」にアクセスして予約内容に間違いがないか確認してください。

3. 予約後の変更・取消

※インターネットを利用した取消は利用日の7日前までとなります。

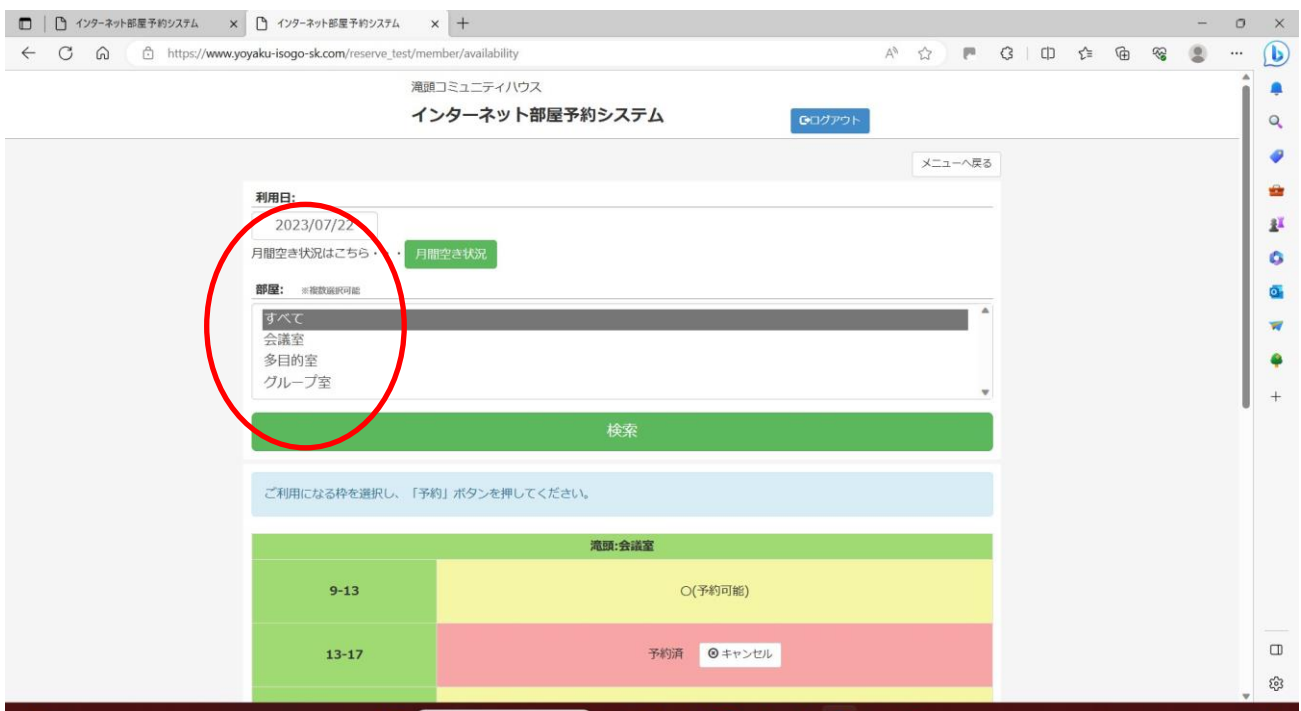
i) 「空き状況参照・予約」をクリックしてください。



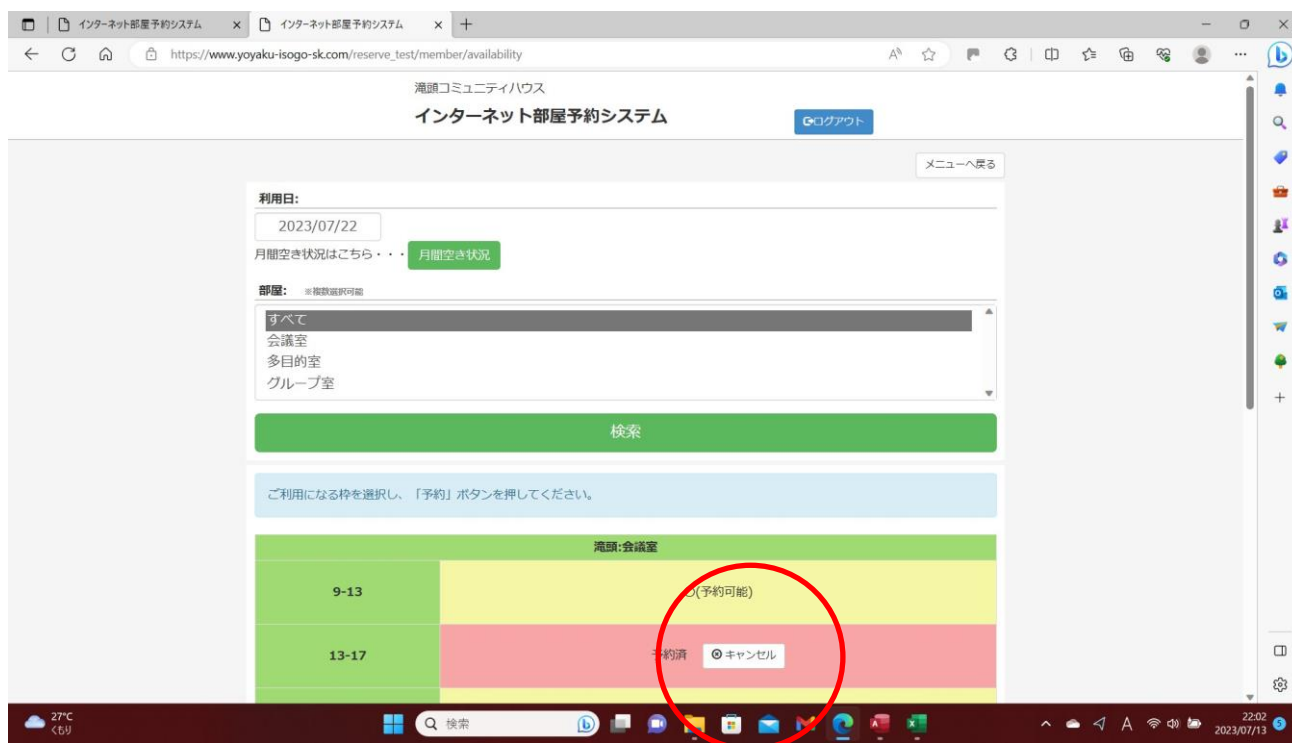
ii) 取消する「利用日」「部屋」を入力して「検索」してください。

※変更の場合は、取消後に再度希望を入力してください。

※予約日、時間帯、部屋は「利用履歴」からでも確認できます。



iii) 取消の日時・場所が赤色に反転している箇所を確認して、キャンセルをクリックしてください。



iv) 「キャンセルします・・・」の画面確認後「はい」をクリックしてください。



v) 「OK」をクリックしてください。取消完了です。

変更希望日がある場合は、再度予約を行ってください。



抽選申込

b. 抽選申込

1. 抽選申込のエントリー状況確認

i) 「抽選申込」をクリックしてください。



ii) 「申込状況参照」から、申込状況を確認してください。

※数字の表示がある所は、検索時点の希望エントリー数です。



2. 抽選申込方法

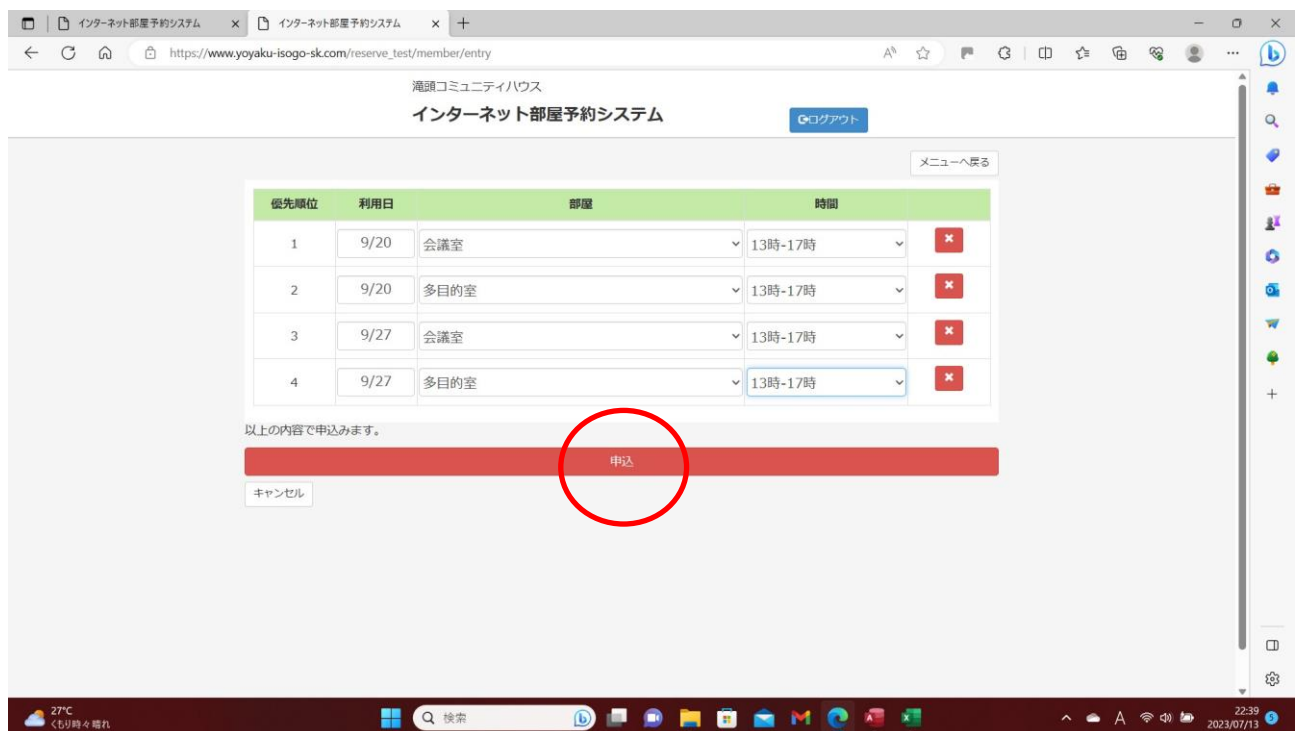
i) 「新規抽選申込」をクリックしてください。



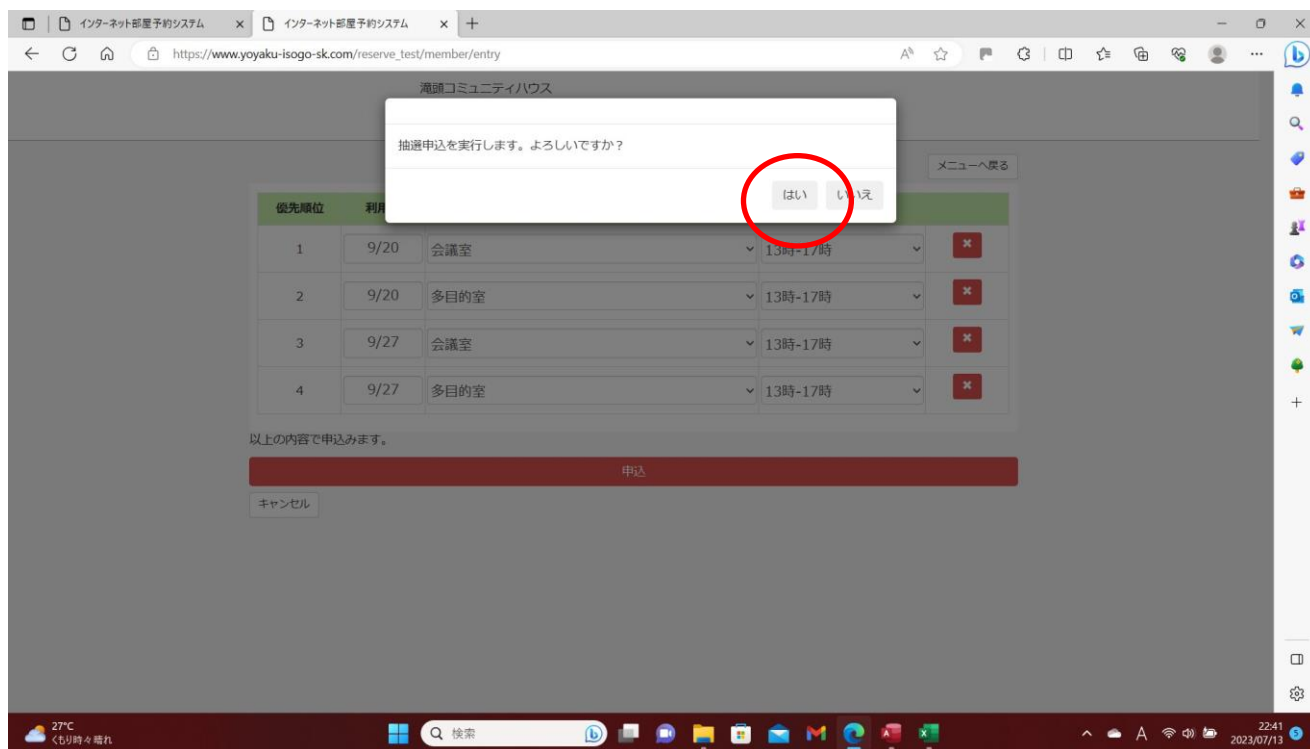
ii) 希望順に入力して「申込」をクリックしてください。

※抽選申込は最大4つまで登録できますが、同じ時間帯・同じ場所は登録できません。

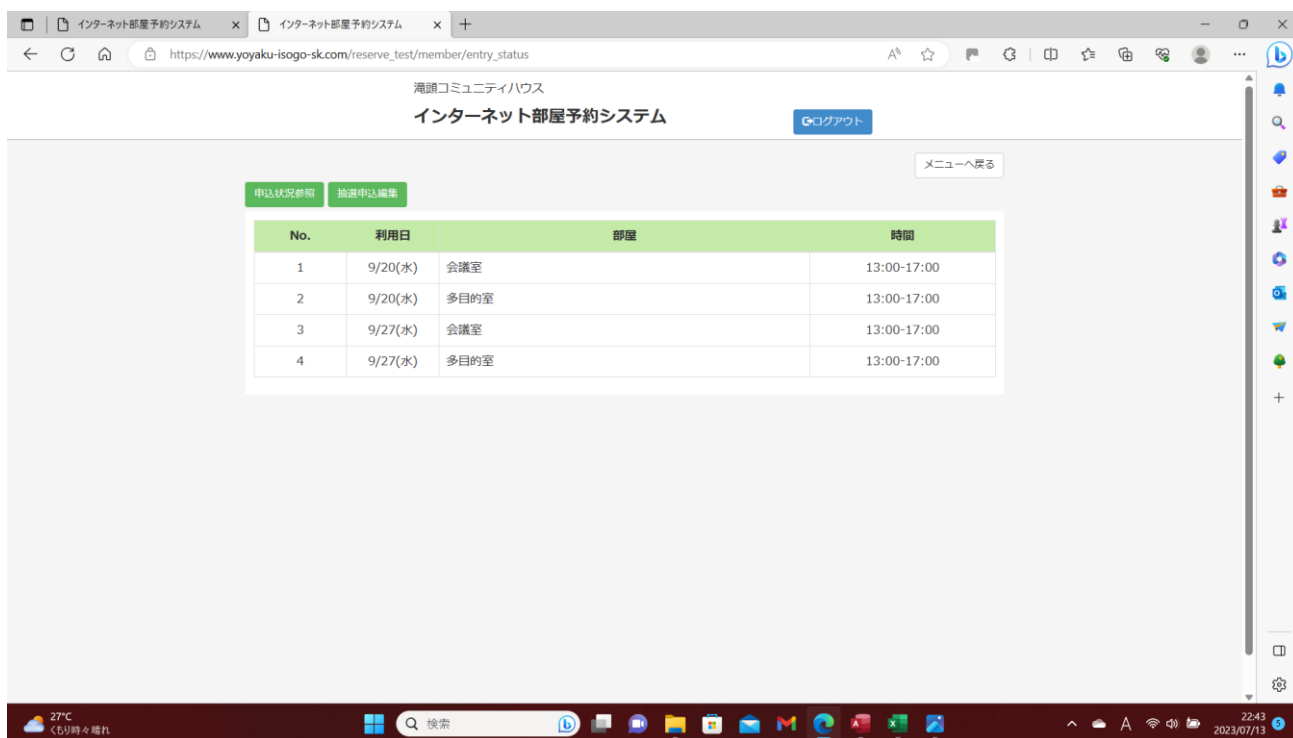
※抽選後、2つまでの予約が確定します。



iii) 内容を確認して「はい」をクリックしてください。



iv) 抽選申込完了です。



3. 抽選申込の変更・取消

i) 抽選申込の変更・取消は「抽選申込編集」から行ってください。



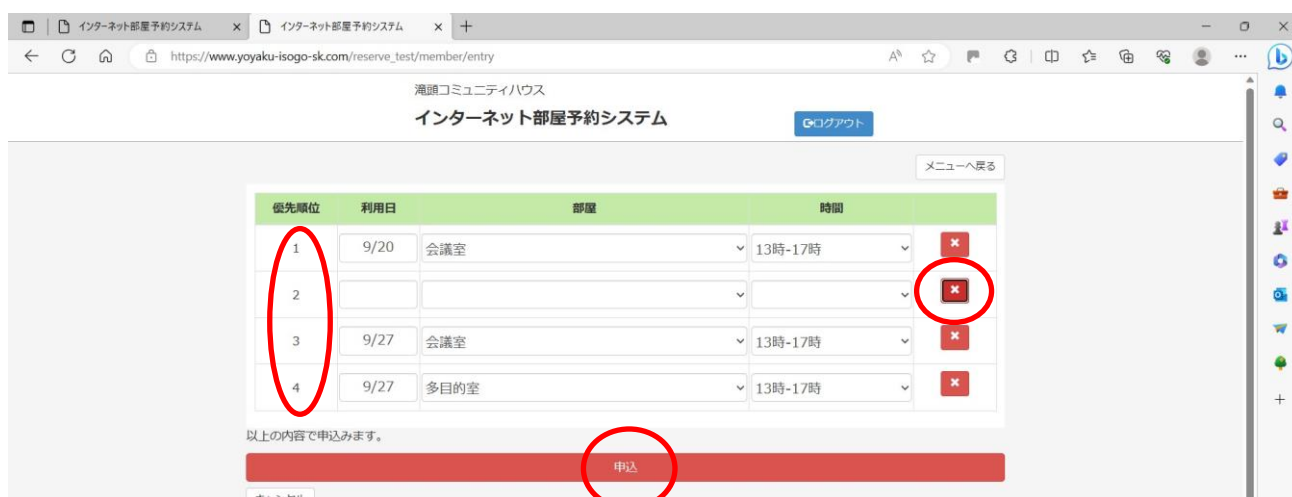
ii) 抽選申込の変更・取消する優先順位の項番を確認してください。

※変更（取消）したい優先順位の **×** をクリックして、希望を入れ直してください。

※取消の場合は、そのまま「申込」をクリックしてください。

※変更の場合は、変更入力後「申込」をクリックしてください。

(入力をやり直す場合は、「申込」の前に「キャンセル」をクリックしてください)



iii) 内容を確認して「はい」をクリックしてください。



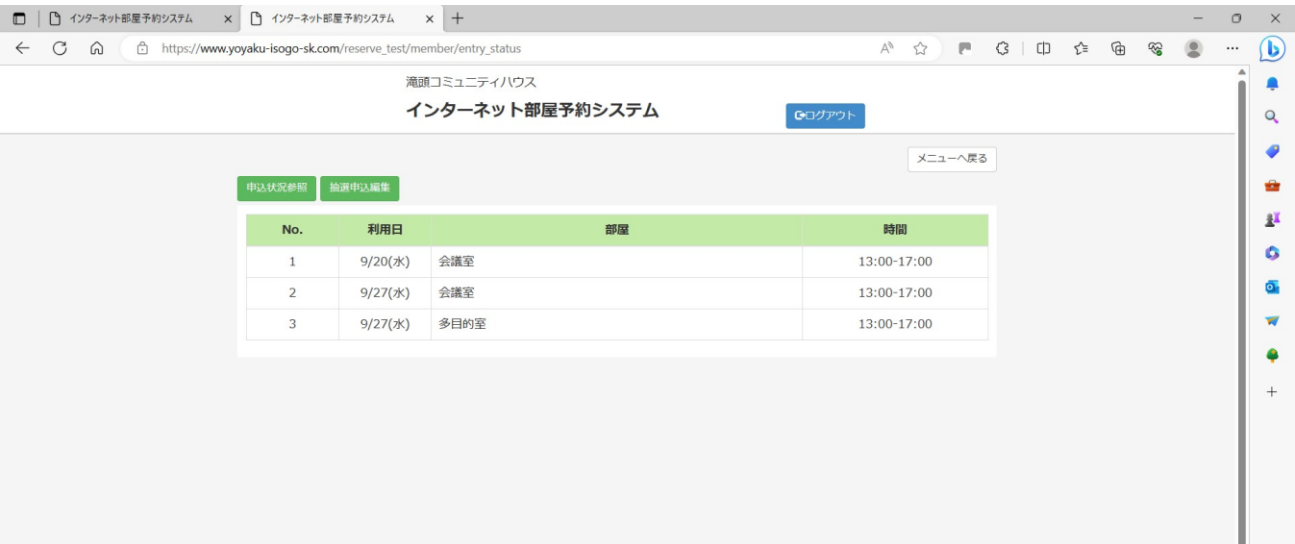
iv) 抽選の変更申込完了です。



The screenshot shows a web browser window with the URL https://www.yoyaku-isogo-sk.com/reserve_test/member/entry_status. The page title is "インターネット部屋予約システム" (Internet Room Reservation System). There are two buttons at the top: "ログインアウト" (Logout) and "メニューへ戻る" (Return to Menu). Below these are two tabs: "申込状況参照" (View Application Status) and "抽選申込編集" (Edit Lottery Application). The main content is a table with the following data:

No.	利用日	部屋	時間
1	9/20(水)	会議室	13:00-17:00
2	9/20(水)	グループ室	13:00-17:00
3	9/27(水)	会議室	13:00-17:00
4	9/27(水)	多目的室	13:00-17:00

※取消の場合は「申込」をクリックすると自動的に取消以降の項番が繰り上がります。



The screenshot shows the same web browser window as above, but the table now has only 3 entries, indicating that the first entry has been cancelled and the subsequent entries have shifted up:

No.	利用日	部屋	時間
1	9/20(水)	会議室	13:00-17:00
2	9/27(水)	会議室	13:00-17:00
3	9/27(水)	多目的室	13:00-17:00

以上